

CORRIGER VOTRE QUESTIONNAIRE – ACTIVITE « TEST »

Objectif : accéder aux résultats de vos étudiants, modifier une note, ajouter un commentaire, exporter les résultats.

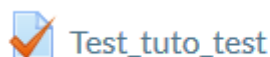
La plateforme Moodle corrige automatiquement la quasi-totalité des questions proposées dans l'activité « Test » (exception faite pour la question « composition » que nous aborderons dans ce tutoriel). Vous pouvez donc, une fois que vos étudiants ont tous passé le test, récupérer leurs résultats, consulter leurs tentatives...

Si votre test a été réalisé dans le cadre d'une évaluation sommative, vous devrez non seulement extraire les notes de vos étudiants mais aussi leurs réponses. Ceci relève de l'obligation de conservation des copies, et vous permettra de reprendre la « copie » d'un étudiant en cas de demande de consultation de copie.

Avant toute chose

Connectez-vous à votre session sur Moodle : <https://cours.univ-grenoble-alpes.fr>

Depuis votre « Tableau de bord », placez-vous dans le cours pour lequel vous souhaitez consulter des résultats, puis cliquez sur le « Test » qui vous intéresse :



Consulter les résultats

Une fois sur la page du test, cliquez sur la roue crantée en haut à droite et sélectionnez « Résultats » :

Vous pouvez filtrer les résultats avant d'afficher le tableau, nous vous recommandons ici de vérifier que la case « jamais remis » est également sélectionnée (il peut arriver que la tentative d'un étudiant ne soit pas envoyée automatiquement malgré un paramétrage en ce sens) :

▼ Informations à inclure dans le rapport

Tentatives des

utilisateurs inscrits ayant effectué le test

Tentatives qui sont

☒ En cours ☒ En retard ☒ Terminé ☒ Jamais remis

Vous accédez alors aux résultats de vos étudiants sous la forme d'un tableau :

	Prénom / Nom	Adresse de courriel	État	Commencé le	Terminé	Temps utilisé	Note/10,00	Q. 1 /0,00	Q. 2 /0,83	Q. 3 /1,67	Q. 4 /0,83	Q. 5 /2,50	Q. 6 /0,83	Q. 7 /0,83
<input type="checkbox"/>	Ana- Relecture de cette tentative		Terminé	15 mai 2020 10:50	15 mai 2020 10:53	2 min 24 s	Pas encore évalué	✓ -	Nécessite évaluation	Nécessite évaluation	✓ 0,83	✓ 2,50	✗ -0,28	✓ 0,83

Vous pouvez accéder à la tentative complète d'un étudiant en cliquant sur « Relecture de cette tentative ».

Note de l'étudiant pour la totalité du test.

Pour les questions « composition », la réponse des étudiants doit être évaluée manuellement (cliquez pour cela sur « Nécessite évaluation »).

Modifier une note

Attention, si dans les paramètres de votre test vous avez laissé vos étudiants accéder à leur note, il est recommandé de ne pas la modifier.

Si vous souhaitez modifier une note, cliquez sur la note depuis le tableau des notes :

	Prénom / Nom	Adresse de courriel	État	Commencé le	Terminé	Temps utilisé	Note/10,00	Q. 1 /0,00	Q. 2 /0,83	Q. 3 /1,67	Q. 4 /0,83	Q. 5 /2,50	Q. 6 /0,83	Q. 7 /0,83
<input type="checkbox"/>	Ana- Relecture de cette tentative		Terminé	15 mai 2020 10:50	15 mai 2020 10:53	2 min 24 s	Pas encore évalué	✓ -	Nécessite évaluation	Nécessite évaluation	✓ 0,83	✓ 2,50	✗ -0,28	✓ 0,83

Une nouvelle fenêtre s'ouvre alors avec la relecture de la réponse de l'étudiant à la question concernée :

Question 6

Incorrect

Note de -0,33 sur 1,00

Comment obtient-on des madeleines bossues ?



Veillez choisir une réponse :

- ☐ a. en doublant les quantités de levure nécessaire
- ☒ b. en leur parlant gentiment ✗ relis attentivement le cours pour connaître le secret de toutes les pâtes
- ☐ c. en laissant la pâte reposer au frigo longtemps
- ☐ d. en mettant le four à 270°C

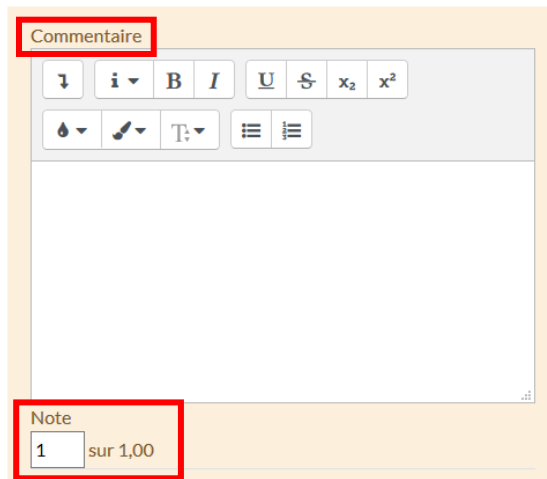
Votre réponse est incorrecte.

La réponse correcte est : en laissant la pâte reposer au frigo longtemps

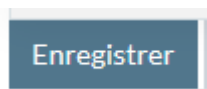
Faire un commentaire ou modifier une note

Cliquez sur « Faire un commentaire ou modifier une note ».


Dans la fenêtre qui s'ouvre, vous aurez la possibilité de modifier la note accordée à la réponse de l'étudiant et d'ajouter un commentaire :



Une fois la note modifiée, enregistrez la modification :



Vous verrez s'affichez une notification confirmant la modification :

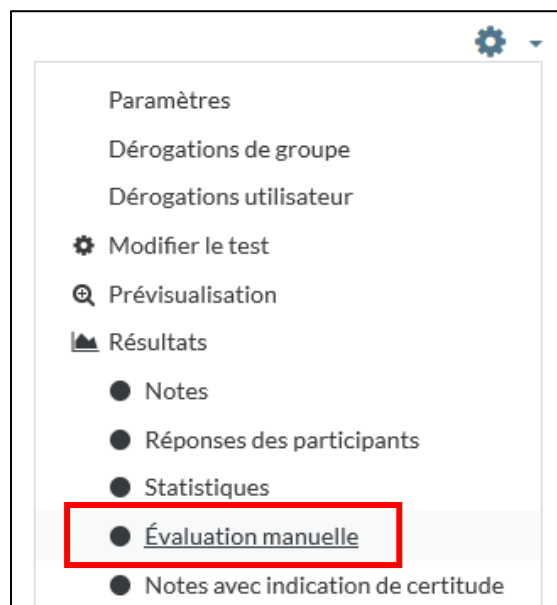


Actualisez ensuite le tableau de notes, les modifications seront automatiquement intégrées.

Evaluer les questions de type « composition » de vos étudiants

Si votre test comporte une ou plusieurs questions de type composition, il est possible de corriger manuellement à la suite la même réponse de tous vos étudiants.

Pour ce faire, depuis la page du test, cliquez sur la roue crantée et sélectionnez « Évaluation manuelle » :



Moodle présente alors sous la forme d'un tableau les questions de composition de votre test :

Test_tuto_test

Questions à évaluer

Montrer aussi les questions qui ont été évaluées automatiquement

Q #	T	Nom de la question	À évaluer	Déjà évalué	Total
2		les pizzas?	1 note	0	1 Tout évaluer
3		Question 1	1 note	0	1 Tout évaluer

Cliquez sur « tout évaluer » pour accéder aux réponses de tous les étudiants question par question, puis enregistrez vos évaluations. Moodle intègre ensuite automatiquement les notes que vous avez ajoutées manuellement à la note globale du test.

Exporter les notes des participants

Pour exporter les résultats, placez-vous sur la page des résultats du test, et cliquez sur la roue crantée puis sur « Notes »

Evaluation finale_pour consulter les résultats

Tentatives autorisées : 1

Ce test a été fermé le jeudi 3 décembre 2020, 12:30

Temps disponible : 1 heure

Tentatives : 3

[Retour au cours](#)

- Paramètres
- Dérogations de groupe
- Dérogations utilisateur
- Modifier le test
- Prévisualisation
- Résultats
 - Notes**
 - Réponses des participants
 - Statistiques
 - Évaluation manuelle
 - Notes avec indication de certitude

Au-dessus du tableau comportant les notes, vous aurez la possibilité de télécharger les résultats et de choisir le format dans lequel vous souhaitez exporter les résultats :

Télécharger les données au format Séparé par des virgules (.csv) Télécharger

	Prénom / Nom	Adresse de courriel	État	Commencé le	Terminé	Temps utilisé	Note/10,00	Q. 1 /5,56	Q. 2 /1,11	Q. 3 /1,11	Q. 4 /1,11	Q. 5 /1,11
<input type="checkbox"/>	Florent	l...@grenoble- inp.fr	Terminé	2 décembre 2020 11:03	2 décembre 2020 11:04	1 min 2 s	5,00	2,78	0,56	0,56	0,00	1,11
<input type="checkbox"/>	Morgane	...@univ- grenoble-alpes.fr	Terminé	2 décembre 2020 13:11	2 décembre 2020 13:12	1 min 28 s	8,89	5,56	1,11	1,11	1,11	0,00

Sélectionnez Excel puis cliquez sur Télécharger, le fichier s'ouvre sur votre ordinateur, vous pouvez ensuite l'enregistrer.

Exporter les réponses des participants (≈ les copies)

Pour exporter les réponses de vos participants, placez-vous à nouveau sur la page des résultats du test, et cliquez sur la roue crantée puis cette fois-ci sur « Réponses des participants » :

Evaluation finale_pour consulter les résultats

Tentatives autorisées : 1

Ce test a été fermé le jeudi 3 décembre 2020, 12:30

Temps disponible : 1 heure

Tentatives : 3

[Retour au cours](#)

- Paramètres
- Dérogations de groupe
- Dérogations utilisateur
- Modifier le test
- Prévisualisation
- Résultats
 - Notes
 - Réponses des participants**
 - Statistiques
 - Évaluation manuelle
 - Notes avec indication de certitude

Dans les options d'affichage, nous vous recommandons de sélectionner « Texte de la question / réponse / bonne réponse » de façon à ce que la consultation éventuelle à la demande d'un étudiant soit facilitée :

Options d'affichage

Taille de page


Afficher le/la

☒ texte de la question ☒ réponse ☒ bonne réponse

[Afficher le rapport](#)

S'affiche alors un tableau avec les questions et réponses de participants, et au-dessus du tableau vous aurez la possibilité de télécharger les réponses des participants :

Télécharger les données au format [Télécharger](#)

	Prénom / Nom	Adresse de courriel	État	Note/10,00	Question 1	Réponse 1	Réponse correcte 1	Question 2	Réponse 2	Réponse correcte 2
<input type="checkbox"/>	 Florent Paccalet Relecture de cette tentative	Florent.Paccalet@grenoble- inp.fr	Terminé	5,00	Sélectionnez des phrases dont le sens est le même que la phrase suivante : (2 réponses correctes) _Il mange parfois de la viande._ Il mange de la viande de temps en	<input checked="" type="checkbox"/> Il mange de la viande de temps en temps.	Il mange de la viande de temps en temps. ; Il manque quelque fois de la viande.	Cette phrase est à la forme affirmative :_Les vaches ne mangent pas de viande._	<input checked="" type="checkbox"/> Faux	Faux

Vous conservez ainsi une trace des questions et réponses de chaque participant.

Contact

Pour toute question technique : sos-dapi@univ-grenoble-alpes.fr